



# 線上開戶操作手冊

# 準備資料&官方聯絡資訊



## 請先確認您：

1. 18歲以上，65歲以下
2. 為中華民國國民
3. 不具美國公民身分



## 請準備好：

1. 身分證
2. 第二證件
3. 銀行帳戶
  - 證券
  - 期貨（請備好存摺）
  - 複委託

- 三合一(證、期、複)、期貨開戶及不限用途款項借貸須年滿20歲。
- 開戶過程中若有遇到任何疑問，皆可於任一頁面的右上角點擊  圖示。
- 點擊  圖示後會出現如右下方圖示，使用者可選擇三種方式聯絡官方，包括Email、電話或者加入宏遠證券Line官方好友進行聯繫。



# 客戶開戶流程

- 新戶三合一開戶(證券/期貨/複委託)
- 新戶證券開戶
- 新戶/加開期貨開戶
- 加開複委託開戶
- 加開不限用途款項借貸開戶
- 未成年屆齡帳戶補正申請

核對身分

上傳證件

填寫個人資料

身分驗證

文件簽署

設定  
銀行帳戶

上傳  
財力證明

- 不限用途款項借貸

# 客戶開戶流程\_首頁

- 進入開戶首頁：

<https://ebroker.honsec.com.tw/oa/index>

- 可選：

1. 新戶三合一開戶(證券/期貨/複委託) (須滿20歲)
2. 新戶證券開戶
3. 新戶/加開期貨開戶(須滿20歲)
4. 加開複委託開戶(須先有證券戶)
5. 加開不限用途款項借貸 (須先有證券戶並滿20歲)
6. 未成年屆齡帳戶補正申請





# 客戶開戶流程\_開戶須知

- 詳閱開戶須知後點擊下一步

線上開戶目前僅限本國國籍年滿20歲及未滿70歲自然人客戶申請。如屬法人、非本國國籍自然人或具有其他國家/地區稅務居民身分者，請改至 [官網首頁](#)「預約開戶」。

請您準備好下列文件：

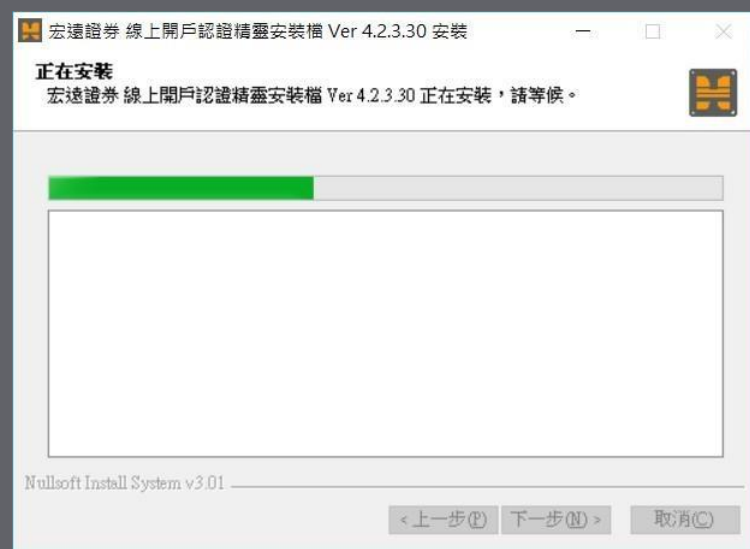
1. 國民身分證正反面、有照片之第二證件(如健保卡、駕照)
2. 身分認證：提供多元化認證方式，除視訊機器人外，尚可透過自然人憑證、金融卡、網銀進行身分確認。請確認是否準備好視訊鏡頭、讀卡機等設備。
3. 開立證券帳戶  
請先至本公司指定之交割銀行開立證券交割專用帳戶  [總、分公司線上開戶指定交割銀行](#)  
(已有上海商銀帳戶之客戶，可直接線上授權綁定為證券交割帳戶)
4. 開立期貨帳戶  
請準備您經常使用的任一銀行存摺。(請於存摺封面銀行帳號旁簽名並加註日期)
5. 開立複委託帳戶  
請先至國泰世華銀行開立外幣自有帳戶及外幣交割帳戶。(若原已有國泰世華外幣帳戶，另加開外幣交割帳戶即可。)
6. 宏遠證券客服專線：0800-031-122

 適用金融卡、網銀身分認證之銀行

下一步

# 客戶開戶流程\_PC版元件安裝

- PC版使用者需安裝「線上開戶認證精靈」，才可進行後續步驟，請依序將元件安裝完成。



# 客戶開戶流程\_閱讀注意事項

- 閱讀注意事項
- 同意相關條款
- 確認送出

## ! 注意事項

### 一、瀏覽器限制

- ◉支援Windows 7以上作業系統，瀏覽器為Firefox51及Chrome55以上，IE11以上。
- ◉支援MAC 10.10以上作業系統，瀏覽器為Safari 8以上。
- ◉使用IE瀏覽器瀏覽本網站，可能部分網頁的呈現會有破圖或版面跑版的情況，某些網頁互動功能無法正確顯示與使用。

### 二、依據證券期貨法令規範，受理非當面線上開戶作業，應依下列相關規定辦理

- ◉依據臺灣證券交易所證券商受理線上開戶，交易人身分認證及額度分級管理標準第二條證券商受理線上開戶交易人之帳戶，對於採足以確認申請人為本人及其意思表示之通信或電子化方式辦理開戶者，同意單日買賣最高額度受限為新臺幣一百萬元。
- ◉依據臺灣期貨交易所期貨商受理線上開戶，對於採足以確認申請人為本人及其意思表示之通信或電子化方式辦理開戶之交易人，其盤中未沖銷部位及新增委託合計所需保證金使用額度不得超過新臺幣一百萬元，惟交易人徵信或財力資料未符合本公司規定者，則所需保證金使用額度不得超過新台幣五十萬元。

◉期貨交易人須注意保證金使用額度限制者，請親臨受理開戶分公司依相關規定重新辦理。

- ☒ 本人確實除中華民國國籍外不具其他國籍及其他國家地區稅務居民身分，已清楚了解上開告知事項，並同意本人個人資料為特定目的範圍內之蒐集、處理及利用，特此聲明。

確認送出



# 核對身分\_輸入資料

- 輸入
  - 身分證號
  - 生日
  - 手機號碼
  - 圖型驗證碼
- 點擊『領取驗證碼』

1

2

3

4

5

6

🔒 [證/期/複]開戶身分驗證

請輸入10碼身分證字號

出生年 出生月 出生日

請輸入手機號碼

請問您如何得知宏遠證券線上開戶

請選擇

請輸入圖形驗證碼

b32p8

請注意大小寫

領取驗證碼

確認送出



# 核對身分\_輸入驗證碼

- 待手機收到驗證碼後將驗證碼輸入
- 按下『確認送出』

1

2

3

4

5

6

 [證/期/複]開戶身分驗證

A1

年

月

日

091

請問您如何得知宏遠證券線上開戶

營業員

b32p8

b32p8

請注意大小寫

領取驗證碼

1

時間剩 291 秒

確認送出

# 核對身分\_送出

- 「確認送出」後，若上次未填完，可選擇續填或重新填寫。

# 設定帳號密碼

- 初次使用者需設定帳號與密碼。帳號為前一頁核對身分時輸入的身分字號。
- 密碼需自行設定，至少6個字，且密碼需混合英文與數字。  
『再次確認密碼』需與第一個密碼相同。
- 設定完後點擊『確認送出』，進入『主畫面』頁。

1

2

3

4

5

6

 帳號密碼設定

請設定密碼

請再次確認密碼

❗ 1.此密碼可供進度查詢使用

❗ 2.密碼最少應6位，且需英數混合

確認送出

# 開戶主畫面

- 申請流程完成後，最後會進入「畫面預覽」，確認填寫資料，即可完成送出。每個步驟皆需依序完成才能進入下一個步驟。
- 註：若先上傳證件，且拍攝證件的圖片是清晰的，會自動將證件上的部分資料帶入「填寫個人資料」，以節省使用者的填寫時間。

- 新戶三合一開戶(證券/期貨/複委託)
- 新戶證券開戶
- 新戶/加開期貨開戶
- 加開複委託開戶
- 未成年屆齡資料補正

- 加開不限用途款項借貸



# 開戶主畫面(完成畫面)

- 新戶三合一開戶(證券/期貨/複委託)
- 新戶證券開戶
- 新戶/加開期貨開戶
- 加開複委託開戶
- 未成年屆齡資料補正

- 加開不限用途款項借貸

- 完成的部份圖示狀態會呈現改變。



# 上傳證件

- 由主畫面點擊『上傳相關證件』進入。
- 證件需上傳身分證正面與身分證反面及第二證件(健保卡或汽車駕照正面)。
- 上傳完畢後點選「確認送出」回到「主畫面」頁。

1234五6

上傳證件

  
上傳身分證正面

  
上傳身分證背面

  
上傳健保卡或汽機車駕照正面

完成

← 返回

# 填寫個人基本資料

- 由主畫面點擊「填寫個人資料」進入。
- 填寫個人基本資料，其中性別、生日、身分證字號、行動電話會由核對身分時輸入的資訊帶入。
- 填寫完後點擊「下一步」，進行填寫開戶分公司相關資訊。

 基本資料填寫

資料僅限宏遠證券線上開戶使用，所填內容將保留1個月。

請確實填寫基本資料、徵信資料、資產狀況及交易經驗頁面資料，以利後續開戶流程。

戶名: (必填)

請輸入戶名

性別:

男性

出生年月日:

85-01-01

身分證字號:

A121090909

國籍:

中華民國

出生/註冊國家(地區): (必填)

請選擇一個國家 ▼

出生城市: (必填)



# 選擇開戶分公司

- 選擇於哪家分公司開戶、營業員、及方便聯絡的時間。
- ※ 由於複委託開戶&不限用途款項借貸須先有證券戶才能申請, 故系統會自行帶入與證券戶相同之分公司。
- 填寫完後點選「下一步」，進行後續資料填寫。

## ✎ 開戶分公司填寫

開戶分公司: (必填)

- ☒ 總公司-台北市大安區信義路1段236號3至7樓
- ☐ 館前-台北市中正區博愛路76號5樓及6樓
- ☐ 民生-台北市松山區南京東路5段1號4樓
- ☐ 中和-新北市中和區民樂路23號地下1樓及1樓
- ☐ 桃園-桃園市中正路1125號3樓
- ☐ 台中-台中市文心路1段521號7樓之6
- ☐ 台南-台南市中西區忠義路2段69號3樓及5樓之2
- ☐ 新化-台南市新化區中山路243號之1二樓及三樓
- ☐ 高雄-高雄市中正二路175號4樓
- ☐ 光隆-花蓮市公園路26號4樓、5樓及6樓

是否指定營業員: (必填)

- ☐ 是 ☒ 否

約定電訪時間: (必填)

隨時

下一步➡

←返回

✎ 基本資料填寫

✎ 徵信資料填寫

# 填寫徵信資料

- 徵信資料包括基本徵信資料、資產狀況、交易經驗、主要資金來源共四大部份。
- 填寫完後點擊「確認」，送出資料並回到「主畫面」頁。

※ 若申請 **不限用途款項借貸** 還需要再填寫以下兩種資訊↓

- ◆ 關係人資料申報表
- ◆ 上市櫃公司內部人身分告知暨聲明書

(下兩頁補充說明)

✎ 徵信資料填寫

有無退票紀錄: (必填)  
☐ 有 ☒ 無

開戶原因: (必填)  
☐ 長期投資  
☐ 資金運用  
☒ 增進投資效益  
☐ 其他

有無在其他證券商開戶: (必填)  
☐ 有 ☒ 無

個人年收入: (必填)  
請選擇 ▼

家庭年總收入: (必填)  
請選擇 ▼

不動產: (必填)  
☐ 有 ☒ 無

借貸: (必填)  
☐ 有 ☒ 無

銀行月平均存款餘額:  
\$ 0 萬元

其他資產: (必填)  
☐ 有 ☒ 無

總值: (必填)  
請選擇 ▼

交易經驗: (必填)  
☐ 有 ☒ 無

交易期限:  
請選擇 ▼

## 申辦：不限用途款項借貸

### ◆ 關係人資料申報表

- 不限用途款項借貸須填寫關係人資料申報表
- 若選擇有, 則須提供關係人的身分證字號+關係別

 關係人資料申報表

☐ 無關係人且無利用他人名義向 貴公司辦理款項借貸。

☒ 有關係人或利用他人名義向 貴公司辦理款項借貸。

※同一關係人之範圍：本人之配偶及二親等以內之血親，及以本人或配偶為負責人之企業。

關係人：

新增關係人

→ 下一步

← 上一步

## 申辦：不限用途款項借貸

### ◆ 上市櫃公司內部人身分告知暨聲明書

- 確認是否具有上市櫃公司內部人身分
- 若具上市櫃公司內部人身分，請點擊下方新增紐，並於彈窗內填寫相關資料

上市櫃股票代號

內部人身分 董事

與內部人關係 本人

取消 確定

#### ✎ 上市櫃公司內部人身分告知暨聲明書

☐ 非上市櫃公司之內部人身分

☒ 具上市櫃公司之內部人身分（請填寫以下資料）

本人茲聲明為以下公開發行公司之內部人（詳下表之關係），嗣後如有變更不具前開身分時，應立即通知 貴公司，並同意依操作辦法辦理擔保品之質權解除、更換或提前償還融通債務等事宜，相關權利義務由本人自負其責，不得損害貴公司之權益。本人保證所填載之資料均屬完整、正確及真實，並授權貴公司得向有關單位核對該等資料，嗣後內容若有變動時，本人同意將立即以書面方式告知貴公司。

新增

公司名稱	內部人身分	與內部人關係	操作
------	-------	--------	----

→ 確認

← 上一步

# 個人身分驗證 選擇單日交易額度

- 從主畫面點擊「個人身分驗證」進入。
- 單日交易額度499萬：  
視訊機器人+自然人憑證  
(需使用讀卡機)
- 單日交易額度100萬：  
1) 視訊機器人  
2) 手持身分證拍照

開戶身分認證

❗ 期貨盤中未沖銷部位及新增委託合計所需保證金使用額度無限制。

❗ 當日交易額度

額度100萬 額度499萬

❗ 請完成以下兩項身分驗證(必填)

視訊機器人  
[需使用攝像鏡頭]

自然人憑證  
[需使用讀卡機]

確認送出

← 返回

開戶身分認證

❗ 期貨盤中未沖銷部位及新增委託合計所需保證金使用額度限制為新台幣100萬，惟交易人徵信或財力資料未符合本公司規定者，則所需保證金使用額度不得超過新台幣50萬元。

❗ 當日交易額度

額度100萬 額度499萬

❗ 請選擇一種身分驗證方式(必填)

視訊機器人  
[需使用攝像鏡頭]

手持身分證拍照

確認送出

← 返回

※ 複委託開戶&不限用途款項借貸 無區分交易額度, 請直接點選其一方式進行驗證.

# 視訊機器人\_Step 1

- 確認裝置有視訊鏡頭和麥克風
- 手持身分證
- 點選「視訊機器人」
- 閱讀說明頁
- 按下「確定」進入頁面



# 視訊機器人\_Step 2

- 進入錄影畫面後，請手持身分證、眼睛看著鏡頭，按下「開始錄影」按鈕





# 視訊機器人\_Step 3

- 依次回答螢幕下方出現的題目
- 回答完後按「下一題」

123456

視訊機器人

點開始錄影後，請手持證件、眼睛看著鏡頭回答下方顯示的問題



1. 請手持身分證並說出您的名字

下一題

← 返回

# 視訊機器人\_Step 4

- 錄影完成後可選擇重錄、下載、或上傳影片



# 視訊機器人\_Step 5

- **APP版本：**  
上傳影片後請按「確定」及「返回」  
回到開戶APP流程
- **PC版本：**  
上傳影片後請按「確定」即可  
回到開戶流程



# 自然人憑證驗證

- 於身分驗證頁面選擇「自然人憑證」
- 接好讀卡機，插入自然人憑證
- 輸入自然人憑證PIN碼
- 按下「驗證自然人憑證」按鈕

1

2

3

4

5

6

 自然人憑證認證

❗ 請接好讀卡機並插入本人的自然人憑證

請輸入自然人憑證PIN碼

驗證自然人憑證

確認送出

← 返回

# 手持身分證拍照

- 從身分認證頁面點擊「手持身分證拍照」進入。
- 拍攝一張個人手持身分證的照片以供驗證
- 點選確認送出回到主畫面



# 開戶文件簽署

- 從「主畫面」點選「開戶文件簽署」進入。
- 請閱讀相關開戶文件，並逐一同意完成簽署。
- 簽署完畢後回到「主畫面」。

※ 各申辦類型皆有不同文件須簽署(於下頁補充說明)

開戶文件簽署

肆、證券/複委託/期貨開戶應告知事項聲明書

【證券】

立約人（即委託人）與宏遠證券簽訂開戶契約書前，已接受宏遠證券依據「金融服務業提供金融商品或服務前說明契約重要內容及揭露風險辦法」充分說明並了解下列事項：

一、委託人從事交易之權利行使、變更、解除及終止之方式及限制：

(一)委託人開戶由宏遠證券先行辦理徵信，並依據委託人提供之徵信資料(資產狀況、投資經驗、財力證明等)核給委託人單日買賣最高額度。在宏遠證券受理完成開戶手續後，委託人始可依契約約定的方式，委託宏遠證券買賣上市、上櫃及興櫃有價證券。委託人就委託買賣、交割等相關事宜，如擬委由代理人為之，應出具授權書，並載明代理人之資料及有權代理之範圍，並且需留存代理人之印鑑或簽名樣式予宏遠證券。

(二)若委託人的集保公司存摺、印鑑及各類密碼不慎發生遺失、滅失或被竊等情事，或需辦理印鑑變更，請您詳閱合約內容，並依法令規定逐條勾選。

☐ 本人確認，已詳細閱讀，並有充分時間了解上述條款內容，且同意遵守之。

確認送出

←返回

# 開戶文件簽署\_各申辦類型文件

申辦類型	需簽署文件
證券/期貨/複委託合開	文件1: 證券/複委託/期貨開戶應告知事項聲書 文件2: 開戶契約、風險預告書及相關資料簽署 文件3: 複委託開戶契約、風險預告書及相關資料簽署 文件4: 期貨開戶契約、風險預告書及相關資料簽署
證券開戶	文件1: 證券開戶應告知事項聲明書 文件2: 證券開戶契約、風險預告書及相關資料簽署
期貨開戶	文件1: 期貨開戶應告知事項聲明書 文件2: 期貨開戶契約、風險預告書及相關資料簽署
複委託開戶	文件1: 複委託開戶應告知事項聲明書 文件2: 複委託開戶契約、風險預告書及相關資料簽署
不限用途款項借貸	文件1: 不限用途款項借貸帳戶申請書暨契約書
未成年屆齡資料補正	文件1: 未成年客戶已屆齡成年申請回歸本人使用聲明書



# 開戶文件簽署\_補充說明

- 選擇申辦"證券/期貨/複委託合開"時, 若暫時不開期貨戶或複委託戶, 可勾選「暫不申辦期貨」與「暫不申辦複委託」

123456

開戶文件簽署

☐ 暫不申辦複委託

複委託開戶契約、風險預告書及相關資料簽署

壹、受託買賣外國有價證券契約

委託人(以下簡稱「甲方」)茲依「證券商受託買賣外國有價證券管理規則」暨其他相關法規之規定,委託宏遠證券股份有限公司(以下簡稱「乙方」)買賣外國有價證券,特簽訂本契約,並願與乙方共同遵守下列條款:

一、行政院金融監督管理委員會證券期貨局(下稱「主管機關」)發佈之證券商受託買賣外國有價證券管理規則(下稱「管理規則」)暨其他相關法令規定及函釋命令、中華民國證券商業同業公會之相關規約,委託買賣外國有價證券之委託交

開戶文件簽署

☐ 暫不申辦期貨

期貨開戶契約、風險預告書及相關資料簽署

☐ 期貨保證金權利金專戶

戶名:宏遠證券股份有限公司客戶保證金專戶

銀行	國內台幣帳號			國內外幣帳號
分公司	國泰世華 館前分行	台新銀行 建北分行	中國信託 市府分行	國泰世華 館前分行
總公司	0100-11111111	000000-1111	00001100	0100-1111

請您詳閱合約內容,並依法令規定逐條勾選

☐ 本人確認,已詳細閱讀,並有充分時間了解上述條款內容,且同意遵守之。

確認送出

←返回

# 設定銀行帳戶

申辦：新戶三合一開戶(證券/期貨/複委託)、新戶證券開戶、新戶/加開期貨開戶、加開複委託開戶

- 「主畫面」點選「設定銀行帳戶」進入。
- 依申辦類型分有以下三部份：  
證券開戶→證券交割銀行帳戶  
期貨開戶→期貨出入金銀行帳戶  
複委託開戶→複委託『外幣』銀行帳戶  
(申辦**合開**者, 則以上三項皆需填寫)
- 若證券尚未開立交割帳戶，或有銀行帳戶上的問題，可勾選「我有○○○○上的問題，請分公司專員與我聯繫」。
- 填寫完後點選「確認送出」回到「主畫面」。

證券交割銀行帳戶

☐ 我有交割帳戶上的問題，請分公司專員與我聯繫。

證券交割銀行-分行

請選擇

證券交割銀行帳號

請輸入證券交割銀行帳號




上傳 銀行存摺封面

確認送出

← 返回

# 上傳財力證明

## 申辦：不限用途款項借貸

- 「主畫面」點選「上傳財力證明」進入。
- 若選取"本人不動產"，需上傳相關證明，若有多筆需上傳，請點擊下方  即可新增。
- 填寫完後點選「確認送出」回到「主畫面」。

123456

財力證明


財力證明限以本人不動產或於本公司持有之有價證券證明，財力證明應達其所申請之授信額度計算後之百分之三十，若授信額度未達50萬以內除外。

☐ 暫不提供財力證明

☒ 提供財力證明

☐ 本人於貴公司持有之有價證券 (由經辦審件時確認列印集保160上傳附加檔)

☒ 本人不動產 (可上傳權狀、房屋稅、地價稅單)



上傳 財力證明

+

確認送出

← 返回

# 預覽畫面

- 確認填寫的資料。確認無誤送出後將無法再修改，除非被退件。
- 送出後使用者將會收到開戶確認的網址，點選網址進入開戶確認頁。

## 預覽畫面

### 開戶分公司

開戶分公司: 總公司-台北市大安區信義路4段236號3樓、4樓、5樓及7樓

約定電訪時間: 隨時

### 基本資料

☒ 本公司 [不限用途款項借貸] 開戶契約立約人之基本資料以『委託買賣證券受託契約』中委託人基本資料為準，如您的基本資料現況與原留存於本公司之資料有異者，基於法令規定，本公司將在收到您的申請後，由專人與您聯繫就原留存之基本資料異動進行變更。

戶名: 陳大

性別: 男性

出生年月日: 79-01-01

身分證字號: A123456789

國籍: 中華民國

出生/註冊國家(地區): 中華民國

# 開戶確認

- 再確認填寫的資料，及確認是否要開戶，點選『點我確認』。
- 回覆確認待開戶完成後，使用者會收到領取開戶契約及交易密碼的網址，點選網址進入領取交易密碼頁。

申請線上開戶資料、受託契約及  
風險預告書相關條款之回覆確認

基本資料

戶名:	許
性別:	男性
出生年月日:	70-01-01
身分證字號:	D19309
國籍:	中華民國
出生/註冊國家(地區):	丹麥
出生城市:	哥本哈根
戶籍地址:	新北市 新店區 永安路111號

開戶確認

☒ 本人已確認線上開戶資料並已詳閱受託契約及風險預告書相關條款之回覆確認，已充分明瞭並承諾自行承擔其相關風險，特此聲明。

點我確認

# 領取交易密碼

- 點擊「開戶契約文件」後，再點擊確定」進入密碼領取頁，記下首次登入帳戶密碼，然後進入密碼專區變更密碼。
- 注意：  
開戶文件附件：開啟密碼即身分證字號，第一碼英文字母要大寫。  
下單密碼：密碼變更應於一個月內完成，逾時即失效，可臨櫃辦理或至行動e櫃台補發。

## 開戶契約文件下載

你的帳戶已開立完成，請點選下載並確認領取您的開戶契約文件  
(開戶契約書PDF檔開啟密碼即身分證字號，第一碼英文字母要大寫)

開戶契約文件

確定

## 開戶完成 - 電子下單密碼

感謝您於宏遠證券開戶，我們將提供最好的服務！

依主管機關規定電子下單密碼有效期限不得超過一個月，敬請取得密碼後，於一個月內完成變更密碼，逾時即失效，需臨櫃辦理或至行動e櫃台補發。若您已變更過密碼，交易密碼依變更後新密碼為主。

首次登入帳戶密碼

132860

進入密碼專區變更密碼

結束

# 申請進度查詢

- 由首頁點選「申請進度查詢」



三合一開戶  
(證券/期貨/複委託)



證券開戶



期貨開戶



加開複委託開戶



加開不限用途款項借貸



申請電子交易資格



未成年屆齡帳戶補正申請



申請進度查詢



# 申請進度查詢\_輸入帳號密碼

- 輸入帳號及密碼即可查詢申請進度。
- 若忘記密碼可點選『忘記密碼?』進行密碼重設。

 登入

☒ 三合一開戶 ( 證券/期貨/複委託 ) ☐ 證券開戶 ☐ 期貨開戶  
☐ 加開複委託開戶 ☐ 加開不限用途款項借貸 ☐ 申請電子交易資格  
☐ 未成年屆齡帳戶補正申請



不分大小寫

忘記密碼?

確認

# 申請進度查詢\_忘記密碼

- 點選忘記密碼後通過手機驗證後可重設密碼。

 手機驗證

**3wy8e** 

請注意大小寫

領取手機驗證碼

時間剩 274 秒

確認送出



 帳號密碼設定

❗ 1.此密碼可供進度查詢使用

❗ 2.密碼最少應6位，且需英數混合

確認送出

# 申請進度查詢\_登入成功

- 輸入完帳密後進入進度查詢，若為填寫中或待補件狀態可由此回到主畫面。

申請進度查詢

▶▶ 進度查詢

申請人姓名	林
身分證字號	F
申請日期	2019-02-
開戶分公司	總公司
目前進度	填寫中

接續前次作業

取消申請

回首頁